

2023年度 第5回山口県病院薬剤師会学術講演会

日病薬薬学認定薬剤師制度 単位申請予定

日 時

2023年8月3日（木）
18:30～20:00

会 場

WEBにて配信
（事前参加登録必要）

参加にあたっては、事前の参加登録、ならびに MSD connect 会員登録および
エクスプレス・メール（弊社からのご案内メール）受信へのご希望をいただく必要があります。

参加登録はこちら



参加登録期限
7月27日まで

座 長

北原 隆志 先生

山口大学医学部附属病院 薬剤部
薬剤部長/教授

特別講演

「がん患者さんの不眠ケアにおける
薬剤師の役割」

上村 恵一 先生

国家公務員共済組合連合会 斗南病院
精神科 科長

《山口県病院薬剤師会からのお知らせ》

- ・本研修会は、「日病薬病院薬学認定薬剤師制度（単位申請中）」の単位を取得できます。
- ・Web聴講での単位発行は適切な視聴記録が確認できた方にのみ、後日認定シールを施設宛てに郵送いたします。
（講演会開始10分以降の参加、講演終了前の退室は単位の発行はいたしません）

①本講演会は、Veeva社が提供しているVeeva EngageかZoom社の提供しているZoomのアプリケーションを使用してお聴きいただけます。
事前に当該アプリケーションのインストールが必要となることをご了承ください。

※MacにはVeeva EngageのアプリケーションがありませんのでZoomのアプリケーションでご参加ください。

②弊社が提供する医療関係者向けウェブサイトMSD Connectの会員登録（無料）を事前をお願いしております。

※別途、弊社担当者から会員登録のご案内をさせていただきます。

※ご記載いただきました個人情報については、MSD Connect利用規約に従って適切に取り扱います。

③ご視聴にはExpress mailによる事前の参加登録が必要です。本講演会にご参加を希望される場合は、担当MRにご連絡下さい。

※本会におきましては旅費の負担が出来ませんことをご了承ください。

共催： 山口県病院薬剤師会 / MSD株式会社

◆Zoomで講演会に参加されましたら

STEP.1 ログイン後にお名前の変更をご確認ください

芳名録とさせていただきますので、大変恐れ入りますが、先生のお名前、ご施設名の順に表記のご変更をお願いいたします。

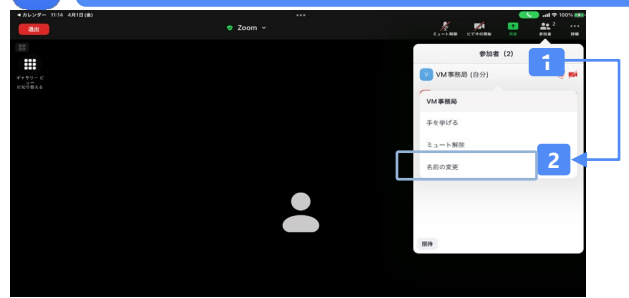
〔先生のお名前 先生のご施設名〕

PCで実施する場合



- 1 参加者をクリックします。
- 2 [詳細]>[名前の変更]をクリックし、名前変更します。
※ご自身の名前は一番上に表示されます

iPadで実施する場合



- 1 参加者をクリックします。
- 2 [ご自身の名前]>[名前の変更]をクリックし、名前変更します。
※ご自身の名前は一番上に表示されます

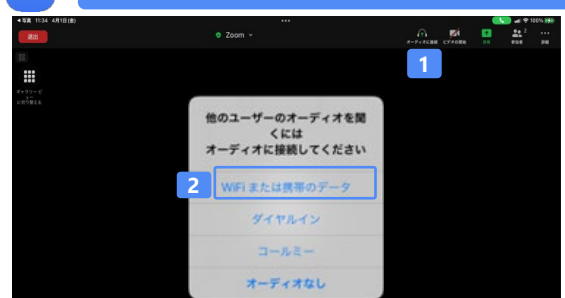
STEP.2 音声接続をご確認ください

PCで実施する場合



- 1 左記表示の場合はクリックします。
※マイクアイコンの場合は 2へ
- 2 コンピューターでオーディオに参加 をクリックします。

iPadで実施する場合



- 1 左記表示の場合はクリックします。
※マイクアイコンの場合は 2へ
- 2 WiFi または携帯のデータ をクリックします。

講演中の質疑応答について

質疑応答の2パターンをご案内します。質疑応答の実施可否については開始前アナウンスなどをご確認ください。

PCで実施する場合



- 1 手を挙げるパターン
画面下にある **手を挙げる** をクリックします。
- 2 チャットを送るパターン
画面下にある[チャット]をクリックし、画面右側から問い合わせ窓口までチャットをお送りください。

iPadで実施する場合



- 1 手を挙げるパターン
画面上にある詳細をクリックし、表示されるメニューから **手を挙げる** をクリックします。
- 2 チャットを送るパターン
画面上にある[詳細]>[チャット]をクリックし、チャット画面から問い合わせ窓口までチャットをお送りください。

バーチャルミーティングへの参加方法

VirtualMeeting講演会は、弊社からご案内させていただいたメール内のURLなどからZoomでの入室が可能です。入室方法は以下の手順をご確認ください。
(※Zoomアプリから直接参加する方法ではありません)

STEP1 _ 当日視聴リンク

当日視聴リンクURLをクリック後、ご施設名・姓・名を入力後、「個人情報の取り扱いに同意し、視聴する」をクリックします。


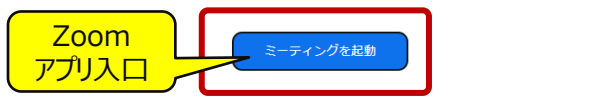
STEP2 _ Zoomへの入室

下記の画面で「ミーティングを起動」をクリックしてください。アプリをダウンロードしていない場合は、「ミーティングを起動」をクリック後に画面の下部に表示される「ブラウザから参加してください」をクリックしてください。

ブラウザが表示しているダイアログのZoom Meetingsを開くをクリックしてください

ダイアログが表示されない場合は、以下のミーティングを起動をクリックしてください

ミーティングに参加することにより、サービス利用規約とプライバシーポリシーに同意したことになります。



STEP3 _ お名前を入力

下記の画面に遷移したら、お名前にご自身の氏名をご入力ください。

ミーティングに参加する

STEP4 _ 講演会参加

「参加」をクリックし、バーチャルミーティング講演会にご参加ください。

ミーティングに参加する